



# DER NEUE PEUGEOT 408

Preise, Ausstattungen und technische  
Daten

KONFIGURIEREN



Stand: März 2023 -Änderungen vorbehalten



# ÜBERSICHT



## ALLURE

- Zweizonen-Klimaautomatik (mit Aktivkohlefilter gegen Gerüche)
- Spurhalteassistent, mit Lenkeingriff
- Lichtsensor & Regensensor
- Keyless Startsystem
- Kabellose Mirror-Screen-Funktion
- Zentralen Bildschirm 10"-Touchscreen, personalisierbare virtuelle i-Toggles und Peugeot I-Connect Advanced Digitales Kombiinstrument mit hochauflösendem 10" Bildschirm, einstellbar und Individualisierbar
- Pack Safety Plus: Active Safety Brake kameragesteuert
- Eco LED Scheinwerfer
- LED-Ambientebeleuchtung am Armaturenbrett und an den Türverkleidungen vorn, einstellbar in 8 Farben
- Visuelle und akustische Einparkhilfe hinten
- Rückfahrkamera mit 180 Umgebungsansicht
- Getönte hintere Seitenscheiben und Heckscheibe

Nur für **PLUG-IN HYBRID**-Versionen:

- Pack Safety Plus + Drive Assist:
  - Active Safety Brake Gesteuert per Kamera und Radar + Automatischer Geschwindigkeitsregler ACC mit Stop & Go-Funktion
  - Umfangreiche Verkehrsschilderkennung und Geschwindigkeitsempfehlung

## ALLURE PACK

Ausstattung zusätzlich zu Allure

- Keyless System (Schlüsselloses Zugangs und Startsystem)
- Visuelle und akustische Einparkhilfe vorn und hinten
- Ausparkassistent Rear Cross Traffic Alert
- Pack Safety Plus + Drive Assist:
  - Active Safety Brake Gesteuert per Kamera und Radar + Automatischer Geschwindigkeitsregler ACC mit Stop & Go-Funktion
  - Umfangreiche Verkehrsschilderkennung und Geschwindigkeitsempfehlung

## GT

Ausstattung zusätzlich zu Allure Pack

- Luftqualitätssystem „Clean Cabin“
- Driver Sport Pack
- Heckklappe sensorgesteuert
- Peugeot Connect SOS & Assistance
- Pack Drive Assist Plus
- Teilautonomes Fahren (Niveau 2)
- Automatischer Geschwindigkeitsregler ACC mit Stop & Go-Funktion Spurhalteassistent
- Peugeot i-Cockpit® mit Digitales 3D-Kombiinstrument mit hochauflösendem 10"-Bildschirm, einstell- und individualisierbar
- Adaptive LED-Matrix-Scheinwerfer
- Tri-Material-Polsterstoffe Fraxx Knit / TEP / Alcantara®
- Multifunktions-Lederlenkrad, Lenkradheizung mit GT-Schriftzug

Übersicht

Preise

Serienausstattungen

Farben und Polsterung

Optionen

Ausstattungs details

Technische Eigenschaften

Services und Angebote

# PREISE 408

Empfohlene preise exkl. MwSt. und NoVA  
**Empfohlene preise inkl. MwSt. und NoVA (3)**

	CO <sub>2</sub> * (g/km) <sup>(1)</sup>	NoVA (%) <sup>(2)</sup>	ALLURE	ALLURE PACK	GT
<b>PLUG-IN HYBRID</b>					
PHEV 180 e-EAT8	26	0	41 175 € 49 410 € 1PP6CBQR8AB0A0B0	42 217 € 50 660 € 1PP6CBSR8AB0A0B0	44 467 € 53 360 € 1PP6CBUR8AB0A0B0
PHEV 225 e-EAT8	26	0		43 467 € 52 160 € 1PP6CBSR7AB0A0B0	45 717 € 54 860 € 1PP6CBUR7AB0A0B0
<b>BENZIN</b>					
PureTech 130 S&S EAT8	136	7	30 134 € 37 920 € 1PP6CBPM61B0A0B0	31 315 € 39 420 € 1PP6CBRM61B0A0B0	33 441 € 42 120 € 1PP6CBTM61B0A0B0

(1) Verbrauchswerte:

Seit dem 1. September 2017 werden bestimmte Neuwagen nach dem weltweit harmonisierten Prüfverfahren für Personenwagen und leichte Nutzfahrzeuge (Worldwide harmonized Light vehicles Test Procedure, WLTP), einem neuen, realistischeren Prüfverfahren zur Messung des Kraftstoffverbrauchs und der Co<sub>2</sub>-Emissionen, typgenehmigt. Seit dem 1. September 2018 ersetzt WLTP das bisherige NEFZ (Neuer Europäischer Fahrzyklus) Prüfverfahren. Die hier angegebenen Verbrauchs- und Co<sub>2</sub>-Emissionswerte wurden nach dem gemäß VO (EG) Nr. 715/2007 und VO (EU) Nr. 2017/1151 ermittelt. Diese Werte werden zu Ihrer Information zusätzlich zu den davor genannten offiziellen Verbrauchs- und Co<sub>2</sub>-Emissionswerten (nach NEFZ) angegeben und sind nicht mit diesen zu verwechseln. Alle NEFZ-Werte finden Sie in der Übersicht der technischen Daten. Wegen der realistischeren Prüfbedingungen sind die nach dem WLTP gemessenen Kraftstoffverbrauchs- und CO<sub>2</sub>-Emissionswerte in vielen Fällen höher als die nach dem NEFZ gemessenen. Die angegebenen Werte beziehen sich auf ein Fahrzeug in Serienausstattung und sind ausschließlich als Richtwerte zu verstehen. Bitte beachten Sie, dass sich die angegebenen Werte aufgrund unterschiedlicher Spezifikationen oder Sonderausstattungen unterscheiden bzw. erhöhen können. Kraftstoffverbrauch und Co<sub>2</sub>-Emissionen hängen in der Praxis zudem vom Fahrverhalten und anderen nicht-technischen Faktoren wie z.B. Straßen-, Verkehrs- und Witterungsverhältnissen ab, sodass sich abweichende Werte ergeben können.

(2) NoVA:

Normverbrauchsabgabe in unter Berücksichtigung des NoVA Abschlags lt § 6 NoVAG Die NoVA ist abhängig vom WLTP Wert der Co<sub>2</sub> Emissionen in Gramm/km Bemessungsgrundlage der NoVA ist der Netto Kaufpreis (inkl Sonderausstattung) exkl USt Die Berechnung der angeführten NoVA basiert auf dem Nettolistenpreis des Fahrzeugs in Serienausstattung und bereifung Bitte beachten Sie, dass Sonderausstattungen, die NoVA erhöhen können Weitere Informationen zur NoVA finden Sie unter <https://www.peugeot.at/wltp.html>

(3) Bruttolistenpreis:

Unverbindlicher, nicht kartellierter Richtpreis inkl NoVA unter Berücksichtigung des NoVA Abschlags lt § 6 NoVAG und inkl 20 USt Die Berechnung der angeführten Bruttolistenpreise erfolgt immer anhand der Serienausstattung und bereifung Bitte beachten Sie, dass Sonderausstattungen die NoVA und somit den Bruttolistenpreis erhöhen können Detaillierte Informationen zur NoVA erhalten Sie unter <https://www.peugeot.at/wltp.html> Ihr PEUGEOT Partner informiert Sie gerne

# AUSSTATTUNGSVARIANTE ALLURE

## AUSSENDEKOR

- Stoßfänger hinten mit Einlage Schwarz glänzend
- Frontstoßfänger mit neuer Lichtsignatur und seitlichen Zierleisten Schwarz glänzend
- Außenspiegelkappen Schwarz Perla Nera
- Getönte hintere Seitenscheiben und Heckscheibe

## POLSTER & SITZE

- Dynamischer Sitz mit bidirektionaler Kopfstütze vorne
- Fahrer- und Beifahrersitz höhenverstellbar
- Fahrersitz mit manuell einstellbarer Lendenwirbelstütze

## KOMFORT

- Elektrische Parkbremse
- Mittelarmlehne vorn
- Zweizonen-Klimaautomatik (mit Aktivkohlefilter gegen Gerüche)
- Rücksitzlehne 40/60 geteilt umklappbar
- Lichtsensor & Regensensor
- Keyless Startsystem
- Elektrische Servolenkung, Lenkrad mit manueller Höhen- und Tiefenverstellung
- 2 LED-Kofferraumbeleuchtung
- Elektrische Fensterheber vorn und hinten mit Schnellsenktaste und Einklemmschutz
- Akustisch laminierte, getönte Windschutzscheibe
- Vier einziehbare Haltegriffe mit Bremse
- Außenspiegel elektrisch verstell-, beheiz- und anklappbar, mit LED- Zugangsbeleuchtung und integrierten LED-Blinkern
- Innenspiegel automatisch abblendend
- Fahrmodischalter mit Fahr-Modi zur Auswahl: „Eco“ / „Sport“
- Sequentielle Fensterheber vorne und hinten mit Einklemmschutz



# AUSSTATTUNGSVARIANTE ALLURE

## TECHNIK PLUG-IN HYBRID-VERSIONEN

- Mode-2-Ladekabel (Typ 2, bis 2,3 kW), 6 Meter Länge
- Batteriekapazität 12,4 kWh / Batterieleistung 100 kW
- On-Board-Charger 3,7 kW, 1-phasig
- Informationen zu Position, Verbrauch, Fernwartung, Fahrstatistik und Batterieladezustand
- Hybrid- Logo
- Standheizung :
  - Energiesparend: Erhöht die Reichweite des Fahrzeugs
  - Praktisch: Fernsteuerung per MyPeugeot App oder Vorprogrammierung über den Touchscreen
- Automatischer Geschwindigkeitsregler ACC mit Stop & Go-Funktion
- Umfangreiche Verkehrsschilderkennung und Geschwindigkeitsempfehlung
- Fahrmodischalte mit Fahr-Modi zur Auswahl: „Electric“ / „Hybrid“ / „Sport“
- Safety Paket :
  - Automatische Sicherheitsbremse ( Active Safety Brake) mit Distance Alert (Kollisionwarner)
  - Aktiver Warnhinweis auf unbeabsichtigtes Überfahren von Linie und Straßenrand
  - Verkehrsschilderkennung mit Darstellung der Geschwindigkeitsempfehlung im Kombiinstrument
  - Müdigkeitswarner durch Kamera



# AUSSTATTUNGSVARIANTE ALLURE

## AUSSENDEKOR

- Kühlergrill in hochglänzendem Schwarz mit Chromfacetten
- Eco LED Scheinwerfer
- Getönte hintere Seitenscheiben und Heckscheibe

## FELGEN & REIFEN

- 17'' Alufelgen SILEX

## INNENDEKOR

- Smart Multidrive: LED-Ambientebeleuchtung am Armaturenbrett und an den Türverkleidungen vorn, einstellbar in 8 Farben

## POLSTER & SITZE

- Stoff / Kunstleder in Schwarz mit Ziernähten in „Mint“ Grün



# AUSSTATTUNGSVARIANTE ALLURE

## MANÖVRIERHILFEN

- Spurhalteassistent, mit Lenkeingriff
- Visio Park 1:
  - Visuelle und akustische Einparkhilfe hinten
  - Rückfahrkamera mit 180 Umgebungsansicht
- Pack Safety Plus:
  - Active Safety Brake kameragesteuert

Nur für **PLUG-IN HYBRID**-Versionen:

- **Pack Safety Plus + Drive Assist:**
  - Active Safety Brake gesteuert per Kamera und Radar + Automatischer Geschwindigkeitsregler ACC mit Stop & Go-Funktion
  - Umfangreiche Verkehrsschilderkennung und Geschwindigkeitsempfehlung

## MULTIMEDIA & NAVIGATION

- 2 USB-C-Anschlüsse vorn (Aufladen + Daten), 2 USB-C-Anschlüsse hinten (Aufladen)
- Zentraler Bildschirm 10"-Touchscreen, personalisierbare virtuelle i-Toggles und Peugeot i-Connect Advanced (Connected Navigation und Spracherkennung natürliche Sprache)
- Kabellose Mirror-Screen-Funktion (Apple Carplay™ / Android Auto™)
- Digitales Kombiinstrument mit hochauflösendem 10" Bildschirm, einstell- und Individualisierbar
- 12-V-Steckdose vorne + Kofferraum
- Audiosystem 6 Lautsprecher (2 Hochtöner; 2 Tieftöner; 2 Lautsprecher)



# AUSSTATTUNGSVARIANTE

## ALLURE PACK

Ausstattung zusätzlich zu Allure

### FELGEN & REIFEN

- 19'' Alufelgen JASPE
- 19'' Alufelgen GRAPHITE für PLUG-IN HYBRID 225

### KOMFORT

- Keyless System (Schlüsselloses Zugangs- und Startsystem)

### MANÖVRIERHILFEN

- Visuelle und akustische Einparkhilfe vorn und hinten
- Pack Safety Plus + Drive Assist:
  - Active Safety Brake gesteuert per Kamera und Radar + Automatischer Geschwindigkeitsregler ACC mit Stop & Go-Funktion
  - Umfangreiche Verkehrsschilderkennung und Geschwindigkeitsempfehlung
- Ausparkassistent Rear Cross Traffic Alert



# AUSSTATTUNGSVARIANTE

## GT

Ausstattung zusätzlich zu Allure Pack

### AUSSENDEKOR

- Adaptive LED-Matrix-Scheinwerfer
- Kühlergrill „GT“ in hochglänzendem Schwarz mit Facetten in Wagenfarbe
- Neues PEUGEOT-Logo an den Vordertüren
- LED-Heckleuchten mit dynamischer Beleuchtung der drei Krallen

### FELGEN & REIFEN

- 19'' Alufelgen GRAPHITE

### INNENDEKOR

- Ziernähte in „Adamin“ Grün an Armaturentafel, Mittelkonsole, Lenkrad, Armlehne, Türen und Fußmatten.
- Dekoreinlagen aus Aluminium für Türverkleidungen und Armaturenbrett
- Türfächer mit Beleuchtung und Teppich
- Dachhimmel in Schwarz
- Pedal und Einstiegsleisten in Aluminium und Fußbeleuchtung
- Instrumententafel mit Chromquerleiste, geprägtem Aluminiumdekor und Ziernähte in „Adamin“ Grün
- Innenspiegel automatisch abblendend, rahmenlos
- Kofferraumschwelle in Edelstahl



# AUSSTATTUNGSVARIANTE

## GT

Ausstattung zusätzlich zu Allure Pack

### POLSTER & SITZE

- Alcantara® / Stoff / Kunstleder in Schwarz mit Ziernähten in „Adamin“ Grün®

### KOMFORT

- LED beleuchtetes beflocktes Handschuhfach
- Luftqualitätssystem „Clean Cabin“
- Driver Sport Pack : - verstärktes, sportlicheres Motorengeräusch - direktere Gasannahme - sportliche Servolenkung
- Heckklappe sensorgesteuert
- Sequentielle Fensterheber vorne und hinten mit Chromleiste und Einklemmschutz.
- Multifunktions-Lederlenkrad, Lenkradheizung mit GT-Schriftzug

### MANÖVRIERHILFEN

- Pack Drive Assist Plus
  - Teilautonomes Fahren (Niveau 2)
  - Automatischer Geschwindigkeitsregler ACC mit Stop & Go-Funktion, Spurhalteassistent

### MUTIMEDIA & NAVIGATION

- Peugeot i-Cockpit® mit Digitalem **3D-Kombiinstrument** mit hochauflösendem 10"-Bildschirm, einstell- und individualisierbar
- Peugeot Connect SOS & Assistance



# FELGEN



17'' Alufelgen SILEX

Serie für Allure



19'' Alufelgen JASPE

Serie für Allure Pack



19'' Alufelgen  
GRAPHITE

Serie für GT und **PLUG-IN**  
Hybrid 225 Allure Pack



20'' Alufelgen  
MONOLITHE

Option für GT **PLUG-IN** Hybrid

# LACKIERUNGEN

## METALLIC-LACKIERUNGEN



**Obsession Blau**

MODP - Serie



**Titanium Grau**

M01J



**Artense Grau**

M0F4

Nicht verfügbar für GT



**Perla Nera Schwarz**

M09V

## SONDER-LACKIERUNGEN



**Perlmutter Weiß**

M6N9



**Elixir Rot**

M5VH

# POLSTER



**Stoff / Kunstleder in Schwarz mit Ziernähten in „Mint“ Grün**

U3FX

**Serie für Allure und Allure Pack**



**Alcantara® / Stoff / Kunstleder in Schwarz mit Ziernähten  
in „Adamin“ Grün®**

DBFX

**Serie für GT**

# POLSTER



**Polster: Leder „Nappa“ in Schwarz mit Ziernähten in „Tramontane“ Grau**

4HFX

Option für Allure, Allure Pack und GT



**Polster: Leder „Nappa“ in Blau mit Ziernähten in „Naboo“ Blau**

DAFX

option für GT

# OPTIONEN

Empfohlene Preise exkl. MwSt. und exkl. NoVA

● : Serienmässig  
○ : Option

ALLURE	ALLURE PACK	GT
--------	-------------	----

## SICHERHEIT

Alarmanlage Paket	AB13	150 €	○	○	○
-------------------	------	-------	---	---	---

## FAHRERASSISTENZSYSTEME

### Pack Safety Plus + Drive Assist:

- Active Safety Brake gesteuert per Kamera und Radar + Automatischer Geschwindigkeitsregler ACC mit Stop & Go-Funktion
- Umfangreiche Verkehrsschilderkennung und Geschwindigkeitsempfehlung

ZVEL	250 €	○ / ● <sup>(1)</sup>	●	●
------	-------	----------------------	---	---

### Pack Drive Assist Plus

- Teilautonomes Fahren (Niveau 2)
- Automatischer Geschwindigkeitsregler ACC mit Stop & Go-Funktion, Spurhalteassistent

ZVEP	167 €		○	●
------	-------	--	---	---

### DRIVE ASSIST 2.0

- Pack Drive Assist Plus
- Halbautomatischer Spurwechsel
- Voraussichtliche Geschwindigkeitsempfehlung

Für Allure pack: Inklusive Lenkradheizung

ZVEQ	292 €		○	○
------	-------	--	---	---

### Night Vision

N101	1 000 €			○
------	---------	--	--	---

## MANÖVRIERHILFEN

Akustische und visuelle Einparkhilfe vorn	1G07	233 €	○	●	●
-------------------------------------------	------	-------	---	---	---

Rückfahrkamera mit 360°-Umgebungsansicht	Inklusive Außenspiegel mit Projektion des PEUGEOT-Löwens	1G18	417 €		○	○
------------------------------------------	----------------------------------------------------------	------	-------	--	---	---

\*: Thermische Version / Hybrid-Version

# OPTIONEN

Empfohlene Preise exkl. MwSt. und exkl. NoVA

● : Serienmässig  
○ : Option

ALLURE	ALLURE PACK	GT
--------	-------------	----

## FELGEN & REIFEN

Zweifarbige Leichtmetallfelgen "Monolithe" 20"	ZHXZ	233 €			- / ○
Anti-Diebstahl-Radmutter	QF01	42 €	○	○	○

## LACKIERUNGEN

Metallic Lackierung		500 €	○	○	○
Sonderlackierung		650 €	○	○	○

## KOMFORT

Anhängerkupplung mit abnehmbarem Kugelkopf ohne Werkzeug	AQ05	500 €	○	○	○
Beheizbare Frontscheibe	LW02	167 €	○	○	○
Lenkradheizung	I301	125 €		○	●
Panorama-Ausstell --/Schiebedach mit manueller Jalousie	TC07	825 €			○

## MULTIMEDIA & NAVIGATION

Peugeot Connect SOS & Assistance	ZJEW	208 €	○	○	●
Induktive Ladestation	E301	125 €		○	○
<b>FOCAL Soundsystem®:</b> Gesamtleistung 690 Watt, 10 Lautsprecher inkl. Zentrallautsprecher und Subwoofer, HiFi Woofer und Mitteltöner sowie TNF Hochtöner, 12 Kanal Verstärker	6F04	625 €			○

\*: Thermische Version / Hybrid-Version

# OPTIONEN

Empfohlene Preise exkl. MwSt. und exkl. NoVA

● : Serienmässig  
○ : Option

ALLURE	ALLURE PACK	GT
--------	-------------	----

## POLSTER & SITZE

Sitzheizung vorne	Serienmäßig bei allen Komfort Paketen	WAEP	208 €	○	○	○
<b>Komfort Paket</b> Ergonomischer Komfortsitz auf der Fahrerseite mit AGR Gütesiegel*: Neigungsverstellung der Sitzfläche, Oberschenkelauflage ausziehbar, Lendenwirbelstütze elektrisch auf Fahrer und Beifahrerseite, Sitzheizung vorn Mittelarmlehne hinten, mit Durchladeklappe	Mit Stoff / Kunstleder in Schwarz	WAFM	525 €	○	○	
<b>Fahrer Komfort Paket Plus</b> Ergonomischer Komfortsitz auf der Fahrerseite mit AGR Gütesiegel*: Fahrsitz <b>elektrisch</b> verstellbar, mit Memory Funktion, Neigungsverstellung der Sitzfläche, Oberschenkelauflage ausziehbar, Lendenwirbelstütze elektrisch auf Fahrer und Beifahrerseite, Sitzheizung vorn	Mit <b>Leder „Nappa“ in Schwarz</b> mit Ziernähten in „Tramontane“ Grau	4HFX	2 083 €	○	○	
<b>Fahrer &amp; Beifahrer Komfort Paket Plus</b> Ergonomischer Komfortsitz auf der Fahrerseite mit AGR Gütesiegel*: Fahrsitz <b>elektrisch</b> verstellbar, mit Memory Funktion, Neigungsverstellung der Sitzfläche, Oberschenkelauflage ausziehbar, <b>Beifahrersitz elektrisch</b> verstellbar, Lendenwirbelstütze Pneumatische und <b>Massage-Funktion</b> auf Fahrer und Beifahrerseite, Sitzheizung vorn	Mit Alcantara® / Stoff / Kunstleder in Schwarz	WAGG	875 €			○
	Mit <b>Leder „Nappa“ in Schwarz</b> mit Ziernähten in „Tramontane“ Grau	4HFX	2 042 €			○
	Mit <b>Leder „Nappa“ in Blau</b> mit Ziernähten in „Naboo“ Blau	DAFX	2 292 €			○

## Technik Plug In HYBRID Versionen

On Board Charger 7,4 kW, 1 phasig		LZ02	333 €	○	○	○
-----------------------------------	--	------	-------	---	---	---

\*: Thermische Version / Hybrid-Version

# AUSSTATTUNGSDETAILS



## Digitales 3D-Kombiinstrument

Das digitale 3D-Kombiinstrument ist vollständig konfigurierbar und anpassbar und projiziert Informationen auf zwei Sichtebenen. Je nach Wichtigkeit der Information kann sie dynamisch näher oder weiter vom Auge des Fahrers entfernt angezeigt werden. Dadurch verbessert sich die Reaktionszeit des Fahrers um etwa eine halbe Sekunde.




## i-Toggles: Konfigurierbare virtuelle Tasten

Die komplett konfigurierbaren, virtuellen i-Toggles sind auf dem zentralen Bildschirm ausgerichtet und sehen nicht nur besonders ansprechend aus, sondern bieten auch technische Vorteile, die in diesem Segment nahezu einzigartig sind. Für mehr Komfort und Sicherheit lässt sich jedem i-Toggle ein taktiles Shortcut für die Steuerung einer Funktion des zentralen Bildschirms zuordnen (ausgewählte Ziele, Klimaanlage, Kontakte im Telefonbuch, Radiosender).

# AUSSTATTUNGSDETAILS

## SYSTÈME HI-FI PREMIUM FOCAL®



## FOCAL-Soundsystem®

Das Focal Hi Fi Premium System besteht aus 10 Lautsprechern der neuen Generation, einem neuen Subwoofer und besserem Verstärker. Der 12 Kanal Verstärker liefert eine Leistung von 690 W.



## Luftqualitätssystem „Clean Cabin“

Das Clean Cabin System ist ein komplettes Zuluftmanagementsystem, das auf die Verschmutzung außerhalb und innerhalb des Fahrzeugs reagiert, es reinigt die Luft im Fahrzeuginnenen innerhalb weniger Minuten.

Der Fahrer hat über den zentralen Bildschirm Zugriff auf den Raumluftqualitätsindex berechnet mit Hilfe eines Partikelsensors.

# AUSSTATTUNGSDETAILS

Übersicht

Preise

Serien  
ausstattungen


Farben und  
Polsterung

Optionen

Ausstattungs  
details

Technische  
Eigenschaften

Services und  
Angebote



## AGR-gekennzeichnete Sitze mit Massagefunktion und Sitzheizung mit elektrischer Verstellung

Fahrer- und Beifahrersitz (mit AGR-Siegel) mit elektrischer Verstellung (Sitzwinkelverstellung + manuell verstellbare Polsternase für den Fahrer), Memory-Funktion, beheizbar und mit Massagefunktion.

Pneumatisches Massagesystem mit 8 Taschen und mehreren Programmen. Die Steuerung dieser Funktionen erfolgt über den 10"-Touchscreen des Infotainment-Systems mit unabhängigen Bedienelementen für Fahrer und Beifahrer. Das System bietet eine Auswahl von fünf Massagemodi und drei Intensitäten.



## Ein großzügiges Platzangebot in der 2. Reihe

Bemerkenswertes Raumangebot in Reihe 2 mit einer Kniefreiheit von 188 mm, eine Referenz in der PEUGEOT Produktpalette. Das Design der Sitze, der Sitzwinkel sowie der Fußraum sind so gestaltet, dass für die hinteren Passagiere ein optimales Platzangebot gewährleistet ist.

2 modulierbare Belüftungsdüsen sowie 2 USB-C-Ladeanschlüsse stehen hinten in der Mittelkonsole zur Verfügung. Der neue PEUGEOT 408 bietet serienmäßig klappbare Rücksitze (60/40), die mit einer Skiklappe und einer zentralen Armlehne mit Becherhalterung ausgestattet sind.

Und in der Ausstattungsvariante GT, ein System zum Umklappen des Sitzes über zwei Bedienelemente, von den Seiten des Kofferraums, leicht zugänglich. (Magic Handles).

# AUSSTATTUNGSDETAILS



## Drive-Assist-Paket Plus

Dieses System kombiniert eine adaptive Geschwindigkeitsregelung (ACC Stop Go beim Automatikgetriebe) und einen Spurhalteassistenten, um das halbautonome Fahren unter bestimmten Bedingungen zu steuern. Das Fahrzeug verwaltet Richtung und Geschwindigkeit

- Der Fahrer wählt im ACC eine Referenzgeschwindigkeit (ab 0 kmh) und aktiviert die Spurhalteassistenten.
- Das System erfasst die Position des Fahrzeugs auf der Straße (Mitte, links oder rechts).
- Um aktiv zu bleiben, zwingt das System den Fahrer, auch ohne lenken zu müssen, die Hände am Lenkrad zu lassen.
- Der Fahrer kann jederzeit die Kontrolle wiedererlangen, indem er das Lenkrad betätigt (um Spurhalteassistenten abzubrechen) oder durch Bremsen (um ACC Stop Go abzubrechen)



## Adaptive LED-Matrix-Scheinwerfer

Das System, das bei den GT- und GT-Pack-Modellen serienmäßig ist, passt die Scheinwerferbalken automatisch an die Verkehrssituation an und sorgt für eine optimale Ausleuchtung, ohne andere Verkehrsteilnehmer (z. B. den Gegenverkehr oder vorausfahrende Fahrzeuge) zu stören.

Das System funktioniert bei Nacht, außerhalb eines beleuchteten Bereichs mit 5 Lux (Maßeinheit für die Beleuchtungsstärke), wenn die Fahrzeuggeschwindigkeit über 40 km/h liegt.

Das System verfügt über fünf spezifische Beleuchtungsmodi für jede Fahrsituation.

# AUSSTATTUNGSDETAILS



## Sehen bei Nacht wie bei Tag

Für eine optimierte Reaktionsfähigkeit bei Nacht oder eingeschränkter Sicht kann die Infrarotkamera des Systems 'Night Vision'<sup>(1)</sup> Fußgänger oder Tiere mit einer Höhe von mehr als 50 cm in einer Entfernung von 15 bis 200 Metern erkennen und den Fahrer bis zu 100 m vor einer Kollision warnen.

Das Bild wird dann in Ihrem Sichtfeld, auf dem digitalen Kombiinstrument, mit einem Warnsignal angezeigt.



## Drive Assist 2.0

2 neue Funktionen, die zu den Leistungen des Drive Assist Plus (Geschwindigkeitsregler mit Stop & Go-Funktion und Spurhalteassistent) hinzugefügt wurden:

- Halbautomatischer Spurwechsel: Unterstützt den Fahrer sicher beim Überholen eines vorausfahrenden Fahrzeugs oder beim Spurwechsel und schlägt dann das Wiedereinscheren vor.
- Vorausschauende Geschwindigkeitsempfehlung (basierend auf dem Navigationssystem des Fahrzeugs): Der Fahrer wird aufgefordert, seine Geschwindigkeit entsprechend den Geschwindigkeitsbegrenzungsschildern anzupassen.

# TECHNISCHE DATEN

Übersicht  
Preise  
Serienausstattungen  
Farben und Polsterung  
Optionen  
Ausstattungs details  
Technische Eigenschaften  
Services und Angebote

## MOTOREN

Hubraum (cm 3)  
Anzahl Zylinder / Anordnung  
Anzahl Ventile pro Zylinder  
Maximale Leistung (kW EG / PS EG bei U/min)  
Maximales Drehmoment (Nm EG bei U/min)  
Stop & Start System  
Typ des Einspritzsystems  
Wartungsintervall

PLUG-IN HYBRID		
	HYBRID 180 e-EAT8	HYBRID 225 e-EAT8
Hubraum (cm 3)	1 598	
Anzahl Zylinder / Anordnung	4 in Reihe	
Anzahl Ventile pro Zylinder	4	
Maximale Leistung (kW EG / PS EG bei U/min)	110/150 bei 4 250	132/180 bei 6 000
Maximales Drehmoment (Nm EG bei U/min)	250 bei 1 750	
Stop & Start System	Nein	
Typ des Einspritzsystems	Direkt	
Wartungsintervall	30 000 km oder 1 Jahr	

## ELEKTROMOTOREN

Elektromotor (in die eEAT8 Getriebe integriert)  
Maximale Leistung (kW CEE/ PS CEE bei U/min)  
Maximales Drehmoment (Nm)  
Batteriekapazität (kWh) / Batterieleistung (kW)  
Reichweite in km nach WLTP  
Ladezeit von 0 bis 100 %  
On-Board-Charger (kW)

Elektromotor (in die eEAT8 Getriebe integriert)	1 vorn	1 vorn
Maximale Leistung (kW CEE/ PS CEE bei U/min)	81/110 bei 2 500	81/110 bei 2 500
Maximales Drehmoment (Nm)	320 zwischen 500 & 2 500	320 zwischen 500 & 2 500
Batteriekapazität (kWh) / Batterieleistung (kW)	12,44 / 100	
Reichweite in km nach WLTP	61-63	62-63
Ladezeit von 0 bis 100 %	7h05 / 3h25 / 1h40 <sup>(1)</sup>	
On-Board-Charger (kW)	3,7 Serie / 7,4 Option	

## HYBRIDMOTOREN

Systemleistung max. (kW CEE/PS CEE)  
Maximales Drehmoment (Nm)

Systemleistung max. (kW CEE/PS CEE)	133/180	165/225
Maximales Drehmoment (Nm)	360	360

## GETRIEBE

Typ  
Anzahl Gänge

Typ	Automatik / Zweiradantrieb	Automatik / Zweiradantrieb
Anzahl Gänge	8	8

Vorläufige Daten, die nur zu Informationszwecken zur Verfügung gestellt werden und noch von der Homologation bestätigt werden müssen.

Die angegebenen Kraftstoffverbrauchs- und CO<sub>2</sub>-Emissionswerte entsprechen der WLTP-Genehmigung (EU-Verordnung 2017/948). Ab dem 1. September 2018 werden neue Fahrzeuge auf der Grundlage des Worldwide Harmonised Light Vehicle Test Procedure (WLTP), einem neuen und realistischeren Prüfverfahren zur Messung von Kraftstoffverbrauch und CO<sub>2</sub>-Emissionen, typgenehmigt. Dieses WLTP-Verfahren ersetzt vollständig den Neuen Europäischen Fahrzyklus (NEFZ), der bisher das Prüfverfahren war. Da die Testbedingungen realistischer sind, sind der Kraftstoffverbrauch und die nach dem WLTP-Verfahren gemessenen CO<sub>2</sub>-Emissionen in vielen Fällen höher als die nach dem NEFZ-Verfahren. Der Kraftstoffverbrauch und die CO<sub>2</sub>-Emissionswerte können je nach Ausrüstung, Optionen und Reifentyp variieren. Erkundigen Sie sich bei Ihrer Verkaufsstelle nach weiteren Informationen. Weitere Informationen finden Sie auf [www.peugeot.at](http://www.peugeot.at)

# TECHNISCHE DATEN

Übersicht

Preise

Serienausstattungen

Farben und Polsterung

Optionen

Ausstattungs details

Technische Eigenschaften

Services und Angebote

	PLUG-IN HYBRID	
	HYBRID 180 e-EAT8	HYBRID 225 e-EAT8
<b>GEWICHTE &amp; LASTEN</b>		
Leergewicht (kg)	1 696	1 706
Zulässiges Gesamtgewicht (kg)	2 220	2 220
Max. Anhängelast gebremst, mit Lastübertragung (kg)	1 400	1 400
Zulässiges Gesamtzuggewicht (kg)	3 620	3 620
<b>LEISTUNGEN*</b>		
Höchstgeschwindigkeit (km/h)	225 / 135	233 / 135
0-100 km/h (s)	8,1	7,8
1 000 m 1000 m bei stehendem Start (s)	28,5	27,6
80 à 120 km/h 120 km/h im Drive Modus (Hybrid)	5,1	4,5
<b>VERBRAUCH &amp; EMISSIONEN (WLTP) Vorläufige Daten</b>		
WLTP Gesamtverbrauch min. (l/100 km)	1,1	1,2
WLTP Gesamtverbrauch max. (l/100 km)	1,2	1,3
CO2 Ausstoss <sub>2</sub> min. (g/km)	26	26
CO2 Ausstoss <sub>2</sub> max. (g/km)	28	28
<b>REIFEN</b>		
Art der Bereifung	215/65R17	
(serienmässig oder optional je nach	205/55R19	205/55R19
	245/40R20	245/40R20
Notrad	Nicht verfügbar	
<b>BREMSEN &amp; FAHRWERK</b>		
Bremsen vorn/hinten	Belüftete Bremsscheiben mit Schwimmsattel und automatischer Verschleissnachstellung / Bremsscheiben mit Schwimmsattel	
Aufhängung vorn	Einzelradaufhängung Pseudo Mac Pherson Achse, Schraubenfedern und integrierte hydraulische Druckstossdämpfer	
Aufhängung hinten	Halbunabhängige Räder - Mehrlenkerachse, hydraulische Stoßdämpfer, druckbeaufschlagt	

Vorläufige Daten, die nur zu Informationszwecken zur Verfügung gestellt werden und noch von der Homologation bestätigt werden müssen.

Die angegebenen Kraftstoffverbrauchs- und CO<sub>2</sub>-Emissionswerte entsprechen der WLTP-Genehmigung (EU-Verordnung 2017/948). Ab dem 1. September 2018 werden neue Fahrzeuge auf der Grundlage des Worldwide Harmonised Light Vehicle Test Procedure (WLTP), einem neuen und realistischeren Prüfverfahren zur Messung von Kraftstoffverbrauch und CO<sub>2</sub>-Emissionen, typgenehmigt. Dieses WLTP-Verfahren ersetzt vollständig den Neuen Europäischen Fahrzyklus (NEFZ), der bisher das Prüfverfahren war. Da die Testbedingungen realistischer sind, sind der Kraftstoffverbrauch und die nach dem WLTP-Verfahren gemessenen CO<sub>2</sub>-Emissionen in vielen Fällen höher als die nach dem NEFZ-Verfahren. Der Kraftstoffverbrauch und die CO<sub>2</sub>-Emissionswerte können je nach Ausrüstung, Optionen und Reifentyp variieren. Erkundigen Sie sich bei Ihrer Verkaufsstelle nach weiteren Informationen. Weitere Informationen finden Sie auf [www.peugeot.at](http://www.peugeot.at)

# TECHNISCHE DATEN

Übersicht

Preise

Serien-  
ausstattungenFarben und  
Polsterung

Optionen

Ausstattungs-  
detailsTechnische  
EigenschaftenServices und  
Angebote

	<b>BENZIN</b>
	<b>PureTech 130 S&amp;S EAT8</b>
<b>MOTOREN</b>	
Hubraum (cm 3)	1 199
Anzahl Zylinder / Anordnung	3 in Reihe
Anzahl Ventile pro Zylinder	4
Maximale Leistung (kW EG / PS EG bei U/min)	96/130 bei 5 500
Maximales Drehmoment (Nm EG bei U/min)	230 bei 1 750
Stop & Start System	Ja
Typ des Einspritzsystems	Direkt
Wartungsintervall	20 000 km oder 1 Jahr
<b>GETRIEBE</b>	
Typ	Automatik
Anzahl Gänge	8
<b>GEWICHTE &amp; LASTEN</b>	
Leergewicht (kg)	1 393
Zulässiges Gesamtgewicht (kg)	1 950
Max. Anhängelast gebremst, mit Lastübertragung (kg)	1 350
Zulässiges Gesamtzuggewicht (kg)	3300
<b>LEISTUNGEN*</b>	
Höchstgeschwindigkeit (km/h)	210
0-100 km/h (s)	10,4
1 000 m 1000 m bei stehendem Start (s)	32
80 à 120 km/h 120 km/h	7,6

Vorläufige Daten, die nur zu Informationszwecken zur Verfügung gestellt werden und noch von der Homologation bestätigt werden müssen.

Die angegebenen Kraftstoffverbrauchs- und CO<sub>2</sub>-Emissionswerte entsprechen der WLTP-Genehmigung (EU-Verordnung 2017/948). Ab dem 1. September 2018 werden neue Fahrzeuge auf der Grundlage des Worldwide Harmonised Light Vehicle Test Procedure (WLTP), einem neuen und realistischeren Prüfverfahren zur Messung von Kraftstoffverbrauch und CO<sub>2</sub>-Emissionen, typgenehmigt. Dieses WLTP-Verfahren ersetzt vollständig den Neuen Europäischen Fahrzyklus (NEFZ), der bisher das Prüfverfahren war. Da die Testbedingungen realistischer sind, sind der Kraftstoffverbrauch und die nach dem WLTP-Verfahren gemessenen CO<sub>2</sub>-Emissionen in vielen Fällen höher als die nach dem NEFZ-Verfahren. Der Kraftstoffverbrauch und die CO<sub>2</sub>-Emissionswerte können je nach Ausrüstung, Optionen und Reifentyp variieren. Erkundigen Sie sich bei Ihrer Verkaufsstelle nach weiteren Informationen. Weitere Informationen finden Sie auf [www.peugeot.at](http://www.peugeot.at)

# TECHNISCHE DATEN

Übersicht  
Preise  
Serienausstattungen  
Farben und Polsterung  
Optionen  
Ausstattungs details  
Technische Eigenschaften  
Services und Angebote

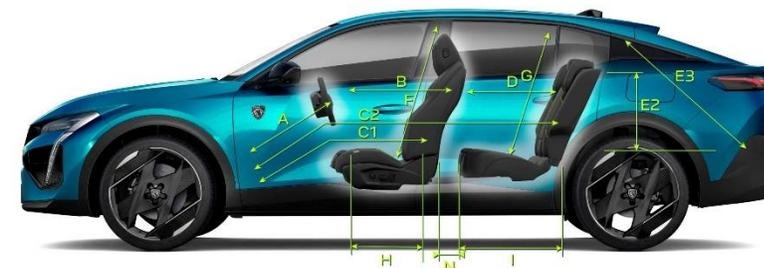


	<b>BENZIN</b>
	<b>PureTech 130 S&amp;S EAT8</b>
<b>VERBRAUCH &amp; EMISSIONEN (WLTP) Vorläufige Daten</b>	
WLTP Gesamtverbrauch min. (l/100 km)	6,0
WLTP Gesamtverbrauch max. (l/100 km)	6,1
CO2 Ausstoss $\geq$ min. (g/km)	136
CO2 Ausstoss $\geq$ max. (g/km)	138
<b>REIFEN</b>	
Art der Bereifung	215/65R17
(serienmässig oder optional je nach	205/55R19
Notrad	Serienmässig: Reifen Pannenset
<b>BREMSEN &amp; FAHRWERK</b>	
Bremsen vorn/hinten	Belüftete Bremsscheiben mit Schwimmsattel und automatischer Verschleissnachstellung / Bremsscheiben mit Schwimmsattel
Aufhängung vorn	Einzelradaufhängung Pseudo Mac Pherson Achse, Schraubenfedern und integrierte hydraulische Druckstossdämpfer
Aufhängung hinten	Halbunabhängige Räder - Mehrlenkerachse, hydraulische Stoßdämpfer, druckbeaufschlagt

Vorläufige Daten, die nur zu Informationszwecken zur Verfügung gestellt werden und noch von der Homologation bestätigt werden müssen.

Die angegebenen Kraftstoffverbrauchs- und CO<sub>2</sub>-Emissionswerte entsprechen der WLTP-Genehmigung (EU-Verordnung 2017/948). Ab dem 1. September 2018 werden neue Fahrzeuge auf der Grundlage des Worldwide Harmonised Light Vehicle Test Procedure (WLTP), einem neuen und realistischeren Prüfverfahren zur Messung von Kraftstoffverbrauch und CO<sub>2</sub>-Emissionen, typgenehmigt. Dieses WLTP-Verfahren ersetzt vollständig den Neuen Europäischen Fahrzyklus (NEFZ), der bisher das Prüfverfahren war. Da die Testbedingungen realistischer sind, sind der Kraftstoffverbrauch und die nach dem WLTP-Verfahren gemessenen CO<sub>2</sub>-Emissionen in vielen Fällen höher als die nach dem NEFZ-Verfahren. Der Kraftstoffverbrauch und die CO<sub>2</sub>-Emissionswerte können je nach Ausrüstung, Optionen und Reifentyp variieren. Erkundigen Sie sich bei Ihrer Verkaufsstelle nach weiteren Informationen. Weitere Informationen finden Sie auf [www.peugeot.at](http://www.peugeot.at)


# ABMESSUNGEN (mm)

## AUSSEN- UND INNENRÄUME



A	718
B	597
C1	886
C2	1833
D	857
E	972
E1	1052
E2	464
E3	881
F	891
G	850
H	510
I	418
J	1428
K	1443
L	1384
M	1446
N	188

\* 1487 with sunroof



ICE :  
536 L VDA  
508L VDA (FOCAL)

PLUG-IN HYBRID :  
471 L VDA  
454 L VDA (FOCAL)

# PEUGEOT SERVICES

PEUGEOT ASSISTANCE



**Schnelle Pannenhilfe  
Rund um die Uhr, in ganz Europa.**

Mit PEUGEOT Assistance sind wir im Pannenfall bei Ihnen.

Die meisten Reparaturen können wir gleich vor Ort durchführen, damit Sie so schnell wie möglich weiterfahren können.

Notfalls schleppen wir Ihr Fahrzeug auch ab und bringen es zur nächstgelegenen PEUGEOT Reparaturwerkstatt. PEUGEOT Assistance verfügt über 1200 Servicefahrzeuge an 600 anerkannten Servicestellen – Pannenhilfe ohne Grenzen!

**Tel aus Österreich:  
0800 240 250**  
(aus dem Ausland: + 43 1 328 61 26)

## Vorteile von PEUGEOT Connect Assistance <sup>(4)</sup>

Herzstück der PEUGEOT Connect-Technologie ist ein GPS-Assistent, der auf Fahrzeuginformationen zugreifen kann. Dieses System ist an das GSM-Netzwerk angeschlossen, zu dem die Informationen übertragen werden.

Sobald PEUGEOT Connect Assistance aktiviert ist, kann Ihr Fahrzeug über GPS lokalisiert werden. Alle notwendigen Informationen (Fahrstellnummer des Fahrzeugs, gefahrene Kilometer, automatische Warnungen...) werden zu PEUGEOT Assistance übertragen, sodass aus der Ferne eine erste technische Diagnose gestellt und eine entsprechend ausgerüstete Pannenhilfe zu Ihrem Standort geschickt werden kann.

(1) Betriebssystem iOS 6 oder höher beziehungsweise Android 2.3 oder höher  
 (2) Erfordert eine Navigationsanwendung auf dem Smartphone und eine Internetverbindung. Die Funktion „Mein Fahrzeug orten“ kann sich auf den Verbrauch Ihres Datenguthabens auswirken. Je nach Mobilfunkvertrag fallen zusätzliche Gebühren an. Erkundigen Sie sich bei Ihrem Mobilfunkanbieter.  
 (3) Für Fahrzeuge mit Touchscreen und der Navigationsoption. Erfordert außerdem eine auf dem Smartphone installierte Navigations-App und eine Internetverbindung. Die Funktion „Routenführung fortsetzen“ kann sich auf den Verbrauch Ihres Datenguthabens auswirken. Je nach Mobilfunkvertrag fallen zusätzliche Gebühren an. Erkundigen Sie sich bei Ihrem Mobilfunkanbieter.  
 (4) Ihr Fahrzeug muss optional oder serienmäßig über PEUGEOT Connect SOS und Assistance/ PEUGEOT Connect Navigation verfügen.

## MyPEUGEOT APP



Mit der kostenlosen MyPEUGEOT App haben Sie Ihren persönlichen MyPEUGEOT Bereich direkt auf ihrem Smartphone <sup>(1)</sup> und können auch mobil auf alle Daten zugreifen, die mit Ihrem Konto synchronisiert sind. So werden Sie z.B. an Wartungstermine erinnert oder können direkt Ihre Verträge einsehen. Das ist jedoch noch nicht alles: über die MyPEUGEOT App können Sie sich direkt mit Ihrem Fahrzeug verbinden und dadurch Daten wie zurück gelegte Strecken, Kraftstoffverbrauch etc. jederzeit aktualisieren und abrufen. Außerdem bietet Ihnen die App praktische Funktionen wie z.B. die Ortung Ihres geparkten Fahrzeugs.

### DIE VORTEILE DER MYPEUGEOT APP IM ÜBERBLICK

- Mobiler Zugang zum persönlichen MyPEUGEOT Konto
- Praktische Erinnerungsfunktion für Wartungstermine etc.
- Online-Terminvereinbarung bei Ihrem PEUGEOT Partner
- Direkter Zugang zu (und Aktualisierung von) Fahrdaten wie z.B. zurück gelegte - Strecken, Kraftstoffverbrauch, Fahrtzeiten
- Direkter Kontakt zu PEUGEOT Assistance
- Ortung vom/Navigation zum geparkten Fahrzeug <sup>(2)</sup>
- Navigation zu Fuß fortsetzen <sup>(3)</sup>
- Alle News, Events und Gewinnspiele von PEUGEOT direkt auf Ihrem Smartphone

MyPEUGEOT APP herunterladen durch Blinken dieses QR-Codes :



Damit Sie die Funktionen der MyPEUGEOT App voll nutzen können, müssen Sie Ihr Smartphone über Bluetooth® mit Ihrem Fahrzeug verbinden. Außerdem benötigen Sie ein MyPEUGEOT Konto.

# PEUGEOT SERVICES

## PEUGEOT GARANTIE <sup>(1)</sup>

Bei Kauf eines PEUGEOT Neuwagens gilt für Sie:

- 2 Jahre Herstellergarantie
- 12 Jahre Korrosionsschutzgarantie
- 2 Jahre Lackgarantie

## DIE *optiway*-VERTRÄGE VON PEUGEOT

Mit den Optiway Serviceverträgen können Sie Ihre vertragliche Garantie ganz einfach verlängern und erweiterte Serviceleistungen in Anspruch nehmen.

Wir kümmern uns darum, dass Ihr Fahrzeug immer in bestem Zustand ist. Wählen Sie zwischen vier Optionen das Vertragsniveau <sup>(2)</sup>, das auf Ihre Bedürfnisse zugeschnitten ist und profitieren Sie von der Qualität, die Peugeot zu bieten hat.

Nehmen Sie die Hilfeleistung bei der Instandsetzung nach einem technischen Defekt sowie Wartung und Austausch von Verschleißteilen in Anspruch. Genießen Sie sorgenfreie Mobilität! Genießen Sie bis zu 8 Jahre sorgenfreie Mobilität!

### *optiway* GARANTIE PLUS

Nutzen Sie die umfangreichen Leistungen für Ihren Peugeot und verlängern Sie Ihre Garantie.

### *optiway* GARANTIE & WARTUNG

Behalten Sie einen Überblick über alle laufenden Nutzungskosten sowie die Wartung Ihres Fahrzeugs!

### *optiway* SERVICE

Fahren Sie sorglos! In den weitreichenden Garantieangeboten ist zusätzlich der Austausch von Verschleißteilen enthalten.

(1) Die PEUGEOT Garantierichtlinien mit den detaillierten Anwendungsbestimmungen erhalten Sie bei Ihrem PEUGEOT Partner.

(2) Bitte informieren Sie sich bei Ihrem PEUGEOT Partner.



Entdecken Sie den neuen 408 und die gesamte Modellreihe unter [www.peugeot.at](http://www.peugeot.at)

Die in diesem Verkaufsdokument enthaltenen Informationen entsprechen den technischen Daten des Fahrzeugs zum Zeitpunkt der Herausgabe.

Sie sind nicht vertraglich bindend. PEUGEOT Austria GmbH behält sich das Recht vor, die Merkmale seiner Modelle zu ändern, um sie insbesondere an die technische Entwicklung anzupassen.

Eine Verpflichtung zur Änderung des vorliegenden Dokuments besteht dabei nicht. Weitere Auskünfte erteilt Ihnen gerne Ihr PEUGEOT Partner.

Die PEUGEOT Produkt-Katalog finden Sie hier zum Download:





KONFIGURIEREN